
Mating list (FA-01 (MIL規格準拠品)シリーズ嵌合表)

芯数	PLUG "FAP-01シリーズ" MIL規格準拠タイプ (MIL Standard-compliant) PLUG FAP-01 Series	Latch形状 Latch Type		実装形態 Mounting Type		実装方式 Type of Solder terminal	フラットケーブル圧接 "FAS-01シリーズ" MIL規格準拠タイプ	バラ線圧着タイプ(UFSシリーズ) Crimp Housing for Descreat wire (UFS series)		
No of ontacts		Short Latch	Middle Latch	Straight	Right Angle	Solder Dip	Flat Cable IDC Connector FAS-01 Series (MIL Standard-compliant)	中央キースロット付 Central key slot		
	FAP-1001-1102-0**	٠			•	•	FAS-1001-1100-0**			
	FAP-1001-1104-0**	•	-	•	-	•				
10	FAP-1001-1202-0**		•		•	•	FAS-1001-1101-0**	UFS-10B-04		
	FAP-1001-1204-0** FAP-1001-2102-0**	•	•	•	•	•				
	FAP-1001-2102-0	•		•	•	•	FAS-1001-2100-0**			
	FAP-1001-2202-0**	-			•	•				
	FAP-1001-2204-0**		•	•		•	FAS-1001-2101-0**	UFS-10B-04		
	FAP-10-08#2-0**				•	•	FAS-1001-2100-0**			
	FAP-10-08#4-0**			•		•	FAS-1001-2101-0**			
	FAP-1601-1102-0**	•			•	•	FAS-1601-2100-0**			
	FAP-1601-1104-0**	•		•		•				
16	FAP-1601-1202-0** FAP-1601-1204-0**		•	•	•	•	FAS-1601-2101-0**			
	FAP-16-08#2-0**		•		•	•	FAS-1601-2100-0**	UFS-16B-04		
	FAP-16-08#4-0**			•	•	•	or FAS-1601-2101-0**			
	FAP-2001-1102-0**	٠			•	•				
	FAP-2001-1104-0**	٠		•		٠	FAS-2001-2100-0**			
20	FAP-2001-1202-0**		•		•	•	FAS-2001-2101-0**			
	FAP-2001-1204-0**		•	•		•		UFS-20B-04		
	FAP-20-08#2-0**				•	•	FAS-2001-2100-0** or			
	FAP-20-08#4-0**	•		•		•	FAS-2001-2101-0**			
	FAP-2601-1102-0** FAP-2601-1104-0**	•		•	•	•	FAS-2601-2100-0**			
26	FAP-2601-1202-0**	•			•	•		UFS-26B-04		
20	FAP-2601-1204-0**		•	•	-	•	FAS-2601-2101-0**			
	FAP-26-08#2-0**				•	•	FAS-2601-2100-0**			
	FAP-26-08#4-0**			•		•	or FAS-2601-2101-0**			
	FAP-3001-1102-0**	٠			•	•	FAS-3001-2100-0**			
	FAP-3001-1104-0**	•		•		•	1748-3001-2100-0			
30	FAP-3001-1202-0**		•		•	•	FAS-3001-2101-0**	UFS-30B-04		
	FAP-3001-1204-0**		•	•	•	•	FAS-3001-2100-0**			
	FAP-30-08#2-0** FAP-30-08#4-0**			•	•	•	or FAS-3001-2101-0**			
	FAP-3401-1102-0**	•		-	•	•	TA3-3001-2101-0			
	FAP-3401-1104-0**	•		•		•	FAS-3401-2100-0**			
34	FAP-3401-1202-0**		•		•	•				
	FAP-3401-1204-0**		٠	•		٠	FAS-3401-2101-0**	UFS-34B-04		
	FAP-34-08#2-0**				•	•	FAS-3401-2100-0**	010 040		
	FAP-34-08#4-0**			•		•	or FAS-3401-2101-0**			
	FAP-4001-1102-0**	•			•	•	FAS-4001-2100-0**			
	FAP-4001-1104-0** FAP-4001-1202-0**	•	•	•	•	•				
40	FAP-4001-1202-0**		•	•	•	•	FAS-4001-2101-0**			
	FAP-40-08#2-0**			-	•	•	FAS-4001-2100-0**	UFS-40B-04		
	FAP-40-08#4-0**			•		•	or FAS-4001-2101-0**			
	FAP-5001-1102-0**	٠			•	•				
	FAP-5001-1104-0**	٠		•		•	FAS-5001-2100-0**			
50	FAP-5001-1202-0**		•		•	•	FAS-5001-2101-0**			
	FAP-5001-1204-0**		•	•		•		UFS-50B-04		
	FAP-50-08#2-0**				•	•	FAS-5001-2100-0**			
	FAP-50-08#4-0** FAP-6001-1102-0**	•		•	•	•	FAS-5001-2101-0**			
	FAP-6001-1102-0	•		•	-	•	FAS-6001-2100-0**			
30	FAP-6001-1202-0**	-	•	-	•	•				
50	FAP-6001-1204-0**		•	•		•	FAS-6001-2101-0**			
	FAP-60-08#2-0**				•	•	FAS-6001-2100-0**	UFS-60B-04		
	FAP-60-08#4-0**			•		•	or FAS-6001-2101-0**			
	FAP-6401-1102-0**	٠			•	•	FAS-6401-2100-0**			
	FAP-6401-1104-0**	•		•	-	•				
64	FAP-6401-1202-0**		•		•	•	FAS-6401-2101-0**			
	FAP-6401-1204-0** FAP-64-08#2-0**		•	•	•	•	FAS-6401-2100-0**			
	FAP-64-08#2-0**			•	-	•	or FAS-6401-2100-0			

FA Series MIL-compliant (1.27mm pitch Flat Cable IDC Connector Contact pitch 2.54mm)

FA Series (MIL規格準拠タイプ)

2.54mm pitch (1.27mm pitch フラットケーブル接続用)



特徴 >>**Features**

- ・コンタクトピッチ2.54mm、MIL規格準拠フラットケーブル用コネクタ
- ・製品のバリエーションは、ラッチヘッダタイププラグ、ボックスヘッダタイププラグ、

- ・フラットケーブルー括圧接タイプソケット
- ・ラッチヘッダタイププラグには、ショートラッチタイプとミドルラッチタイプを用意
- ・RoHS指令対応
 - · MIL Standard-compliant 2.54mm-pitch flat cable IDC connector
 - · Product offered in an IDC socket and a latch or box header plug
 - · Latch header plug available with short or middle-size latch
 - · RoHS compliant

仕様 **Specifications**

> 性能 Performance

1,000MQ以上 DC500Vにて 絶縁抵抗 Insulation Resistance 1,000MΩ min. @ 500VDC 耐電圧 ソケット: AC700V rms 1分間 Withstanding Voltage Socket:700VAC rms / minute

プラグ:AC1000V rms 1分間 Plug:1000VAC rms / minute

> AC700V rms 1分間 (FAP-08タイプ) 700VAC rms / minute (FAP-08)

接触抵抗 30mΩ以下 10mAにて(FAP-08タイプを除く) Contact Resistance 30m max. @ 10mA (FAP-08 excepted) 1A(FAP-08タイプを除く) 定格電流 Current Rating 1A (FAP-08 excepted) 使用温度 - 20°C~ + 105°C(FAP-08タイプを除く)

Operating Temperature -20°C to +105°C (FAP-08 excepted)

品名表示方法 FAP-01タイプ (ラッチヘッダタイプ) $\left|\right\rangle$ Ordering Code FAP-01 (Latch header) FAP-34 01-1 2 02 -0 B F **6** 6 6 0 Ó ø FAシリーズ・プラグ 芯数 (2) 1 Number of contacts es/Plug 絶縁基板形状 1:MIL規格準拠キースロットタイプ(16芯以上は中央キースロットも付く) 3 Key slot 2:中央キースロットタイプ (10芯のみ) ラッチ形状 0: ラッチなし(絶縁基板形状が規格準拠キースロットタイプの場合のみ) _atch size (Mating-socket height) 1: ショートラッチ (嵌合ソケット高さ: 10.3) 4 2: ミドルラッチ (嵌合ソケット高さ:14.2) 02:ライトアングルはんだディップタイプ 端子形状 (5) 04: ストレートはんだディップタイプ 接触部めっき仕様 B: 金 端子部めっき仕様 F:金 6 $\widehat{\mathbf{7}}$



※対応芯数に関しては、3ページの嵌合表をご参照下さい。

Contact Copper Alloy, Gold plating

Insulator PBT glass-filled, UL94V-0

コンタクト 銅合金、金めっき

> 材質 Materials

> 適合ケーブル Applicable Cable

AWG#28ヨリ線またはAWG#30単線、芯線ピッチ1.27mm AWG #28 stranded or AWG #30 solid wire / Core wire pitch: 1.27mm

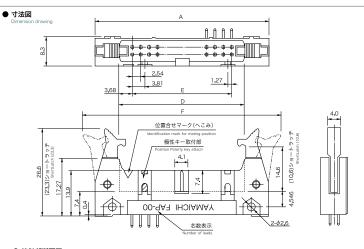
Jia : FA-005

インシュレータ PBT樹脂ガラス入り (UL94V-0)

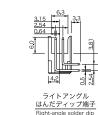
> 圧接治工具 Tools for FAS-01

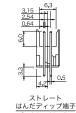
ハンドプレス:FX-003 Hand press : FX-003

適用治旦:FA-005 プラテン:標準プラテン Platen : Standard platen

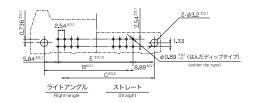


接触部断面図





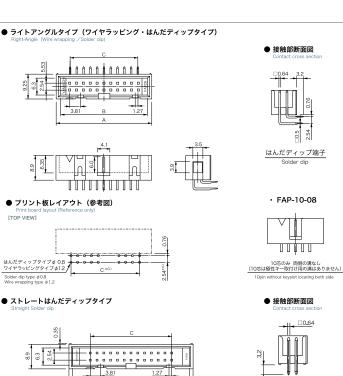
● プリント板レイアウト (参考図) [TOP VIEW]



FA Series (MIL規格準拠タイプ)

2.54mm pitch (1.27mm pitch フラットケーブル接続用)





A YAMAICHI

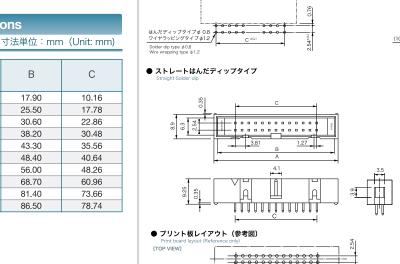
54

0.64

0.5

2.54

• FAP-10-08#4



FAP-16-08#*-0BF 16 27.90 25.50 FAP-20-08#*-0BF 33.00 30.60 20 FAP-26-08#*-0BF 26 40.60 38.20 FAP-30-08#*-0BF 30 45.70 43.30 FAP-34-08#*-0BF 34 50.80 48.40 FAP-40-08#*-0BF 40 58.40 56.00 FAP-50-08#*-0BF 50 71.10 68.70 FAP-60-08#*-0BF 60 83.80 81.40 FAP-64-08#*-0BF 64 88.90 86 50

芯数

No. of Contacts

10

Table of dimensions

А

20.30

В

17 90

※対応芯数に関しては、3ページの嵌合表をご参照下さい。

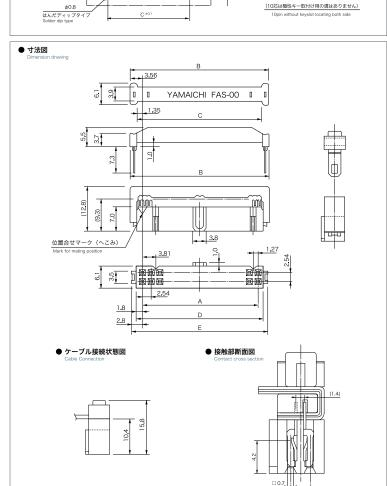
寸法表

品名

Part Number

FAP-10-08#*-0BF

>>	品名表示方法 FAS-01タイプ(ケーブル圧接ソケット)								
	Ordering Code FAS-01 (IDC socket)								
FAS-3401-2101-0BF									
	$\begin{array}{c} ++ \\ 0$								
1	FAシリーズ・ソケット FA Series/Socket②芯数 Number of contacts								
3	 絶縁基板形状 1: MIL規格準拠キータイプ(中央キー無し) Insulator design 1: MIL-compliant, Without central key 2: MIL規格準拠キータイプ(中央キー有り) 2: MIL-compliant, With central key 								
4	カバー形状 1: オープンエンドタイプ 2: クローズエンドタイプ Cover type 1: Open end 2: Closed end 1: Open end 2: Closed end								
5	ストレインリリーフ 00: 無 01: 有 Strain-relief 00: Without 01: With								
6	接触部めっき仕様 B:金 Plating of mating face - B: Gold ⑦ 圧接部めっき仕様 F: 金 Plating of DC terminal - F: Gold								



品名 Part Number	芯数 No. of Contacts	А	В	С	D	Е							
FAS-1001-**0*-0BF	10	10.16	17.28	12.86	13.76	15.76							
FAS-1401-**0*-0BF	14	15.24	22.36	17.94	18.84	20.84							
FAS-1601-**0*-0BF	16	17.78	24.90	20.48	21.38	23.38							
FAS-2001-**0*-0BF	20	22.86	29.98	25.56	26.46	28.46							
FAS-2601-**0*-0BF	26	30.48	37.60	33.18	34.08	36.08							
FAS-3001-**0*-0BF	30	35.56	42.68	38.26	39.16	41.16							
FAS-3401-**0*-0BF	34	40.64	47.76	43.34	44.24	46.24							
FAS-4001-**0*-0BF	40	48.26	55.38	50.96	51.86	53.86							
FAS-5001-**0*-0BF	50	60.96	68.08	63.66	64.56	66.56							
FAS-6001-**0*-0BF	60	73.66	80.78	76.36	77.26	79.26							
FAS-6401-**0*-0BF	64	78.74	85.86	81.44	82.34	84.34							

>>> 寸法表 Table of dimensions

Mouser Electronics

Authorized Distributor

Click to View Pricing, Inventory, Delivery & Lifecycle Information:

Yamaichi Electronics: FAP-4001-1204-0BF FAP-5001-1204-0BF