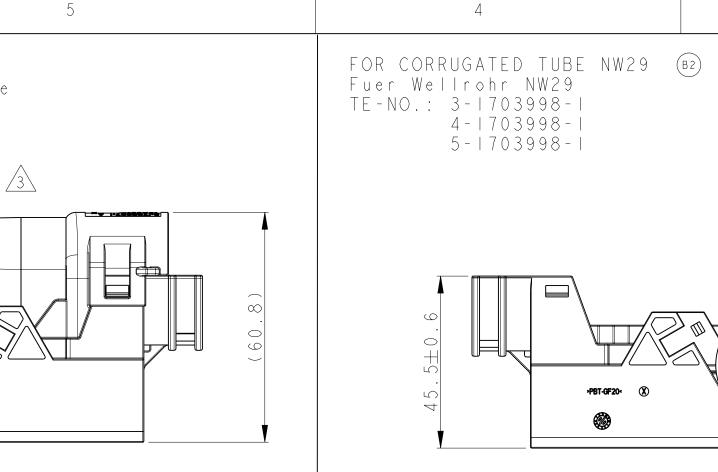
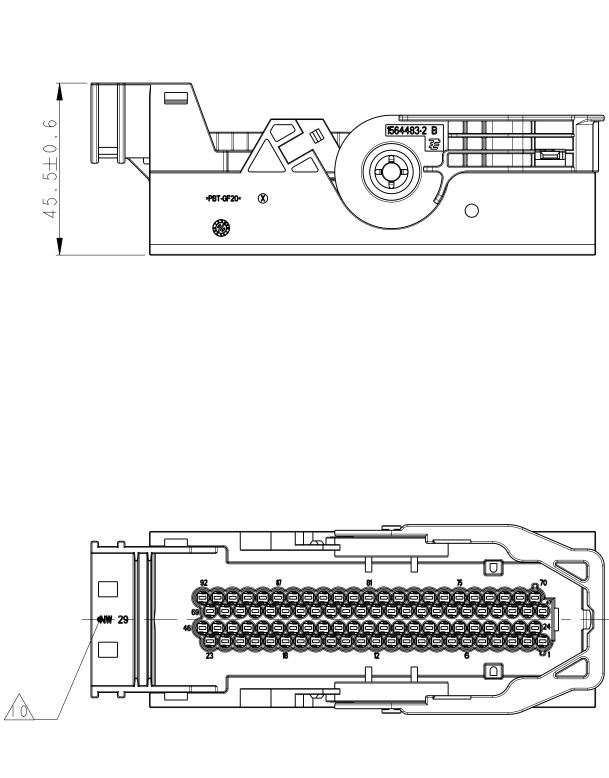


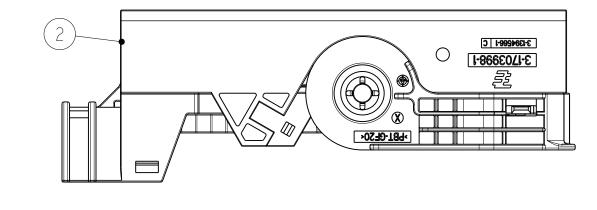
Pro/ENGINEER DRAWING

AMP 4805 REV 31MAR2000





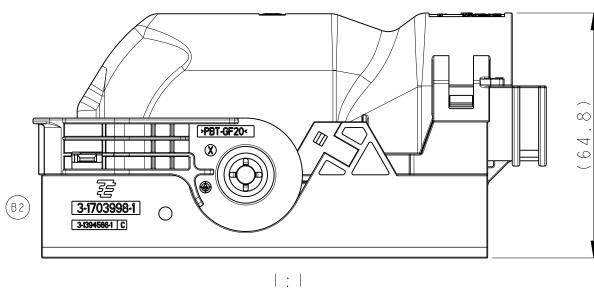
3

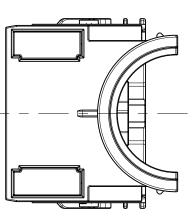


												(B2)	(B2)	(B2)			
					6	Ø	7	9	5	4	m	2	~	2	_	ΙΤΕΜ	
					ZINC PLATED verzinkt	YELLOW gelb	WINERED weinrot	WINERED weinrot	ORANGE orange	YELLOW gelb	BLACK schwarz	BLACK schwarz	BLACK schwarz	BLACK schwarz	BLACK schwarz	COLOUR Farbe	
					STEEL/Stahl	PBT-GF20	PA66-GF30	PA66-GF30	SILICONE	PBT-GF30	PBT-GF20	PBT-GF20	PBT-GF20	PBT-GF20	PBT-GF20	MAT.	
					A	Ð	m	Ê	A	A	A	С	U	С	С	REV.	-
					GUARDCAM Klemmscheibe	LEVER Hebel	Schieber, rechts Schieber, rechts	SLIDE, LEFT Schieber, links	SEAL Dichtung	SECONDARY LOCKING DEVICE Zweite Kontaktsicherung	CAVITY BLOCK Kammerblock	SOCKET HSG., 92POS., NW29, COD. C Buchsengeh., 92pol., NW29, Kod. C	SOCKET HSG., 92POS., NW29, COD. B Buchsengeh., 92pol., NW29, Kod. B	SOCKET HSG., 92POS., NW29, COD. A Buchsengeh., 92pol., NW29, Kod. A	SOCKET HSG., 92POS., NW26, COD. A Buchsengeh., 92pol., NW26, Kod. A	DE SCR I PT I ON Beschreibung	THIS DRAWING IS A CONTROLLED DOCU IT IS SUBJECT TO CHANGE AND THE C SHOULD BE CONTACTED F DIESES ZEICHNUNGSDOKUMENT WIRD DUR AENDERUNGEN, DIE DEM TECHNISCHEN FO DEN JEWELLS LEIZIGUELTIGEN AENDER DI MENSI ONS :
32)	5-1703998-1	В	С	NW29	2		I			-	l	Ι	-	-	Ι		MASSEINHEITEN: MMM
32)	4 - 703998 -	В	В	NW29	2	Ι				Ι	I	-	I	-	-		
32)	3-1703998-1	В	A	NW29	2	1					1	-	-		-		$\square \Psi$
	TE ORDER NO. TE Bestell-Nr.	B REV.	A CODING Kodierung	NW26 CORR.TUBE Wellrohr	2 OUANTITY Stueck												MATERIAL SEE TABLE siehe Tabelle

		2										
I		DIST -	R E V I S I ON S aenderungen									
	ΑI		Ρ	LTR		DATE	DWN	APVD				
	PROJEKT NR.: EGATNIOO6I			В	NEW LEVER; TYCO-LOG Neuer Hebel; Tyco-Logo ge	IOFEB2010	SJ	JG				
-				BI		TO TE-LOGO; DETAIL SEE PCN E-IO-008819 TE-Logo; Details siehe PCN E-10-008819	30APR2010	SJ	JG			
				B2	NEW VERSIONS ADDE	ED	31AUG2010	CG	JG			
				1			1	1	1			

VIEW WITH COVER Ansicht mit Abdeckkappe TE-NO.: 2141345-1





B NOTES Bemerkungen
BI Tyco Electronics (TE) LOGO AND TE NUMBER Tyco Electronics (TE) Logo und TE Nummer
2 PRODUCTION DATE Produktionsdatum
MATERIAL MARKING ACC. TO VDA 260 Werkstoffkennzeichnung nach VDA 260
4 MOULD CAVITY MARKING Nestmakierung
Aenderungsstand des Werkzeugs
6 LAYER PACKAGING IN CARDBOARD-BOX Lagenverpackung im Versandkarton
7 FITS TO INTERFACE DRAWING II4-18456-1 Passend zu Ausfuehrungsvorschrift II4-18456-1
CONTACT CAVITIES SUITABLE FOR AMP MCP I.5K CONTACTS WITH SINGLE WIRE SEALING ACC. TO PRODUCT GROUP DRAWING TE-NO.: I24I436 MAX. WIRESIZE: I.5 SQMM FLR
Kontaktkammern passend fuer AMP MCP 1.5K-Kontakte mit Einzeldichtung gemaess Produkt Gruppenzeichnung TE-Nr.: 1241436 max. Drahtgroessenbereich: 1.5 mm ² FLR
9 SUITABLE FOR CORRUGATED TUBE WITH NOMINAL WIDTH NW26 Passend fuer Wellrohr Nennweite NW26
B2 10 SUITABLE FOR CORRUGATED TUBE WITH NOMINAL WIDTH NW29 Passend fuer Wellrohr Nennweite NW29
SUITABLE TAB HEADER SEE DRAWING 1452228 Passende Messerleiste siehe Zeichnung 1452228
12 MALFUNCTION CAUSED BY LACQUER IS NOT COVERED BY TYCO ELECTRONICS WARRANTY Funktionsbeeintraechtigung durch Lackieren liegt nicht im Einfluß und Gewaehrleistungsumfang von Tyco Electronics

Tyco Electronics									
CUMENT FOR TYCO ELECTRONICS CORPORATION E CONTROLING ENGINEENING ORGANIZATION D FOR THE LATEST REVISION. DURCH AMP INCORPORATED KONTROLLIERT FORTSCHRITT DIENEN, SIND VORBEHALTEN. DERUNGSSTAND ERFAMEN SIE AUF AMFRAGE. TOLERANCES UNLESS	Dwn 24FEB2009 V.Deas снк 25FEB2009 J. Granzow	Tyco Electronics AMP GmbH 64625 Bensheim (Germany)							
$\begin{array}{c} \text{OTLERANCES UNLESS} \\ \text{OTHERWISE SPECIFIED:} \\ \text{ACC. TO ISO 8015} \\ \hline \\ \text{O PLC} \pm 0.2 \text{mm} \\ \hline \\ \frac{1 \text{ PLC}}{2 \text{ PLC}} \pm - \\ \hline \\ \frac{3 \text{ PLC}}{2 \text{ PLC}} \pm - \end{array}$	APVD 26FEB2009 Ch. Eberwein PRODUCT SPEC PRODUKTSPEZ. 108-94174 APPLICATION SPEC	NAME 92POS, AMP MCP I.5K, SOCKET HSG,ASSY 92pol, AMP MCP I.5K,Buchsengehaeuse,Assy -							
4 PLC ±- ANGLES/WINKFI ±2° FINISH/OBERFLAECHE/FARBE SEE TABLE	VERARBEITUNGSSPEZ. 4- 8963 WEIGHT GEWICHT 22.0g B	SIZE CAGE CODE DRAWING NO RESTRICTED TO A 00779 C=1703998 -							
siehe labelle	CUSTOMER DRAWING	/KUNDENZEICHNUNG MASSSTAB 5:1 BLATT I VON I REV B2							

D

С

Mouser Electronics

Authorized Distributor

Click to View Pricing, Inventory, Delivery & Lifecycle Information:

TE Connectivity: 3-1703998-1