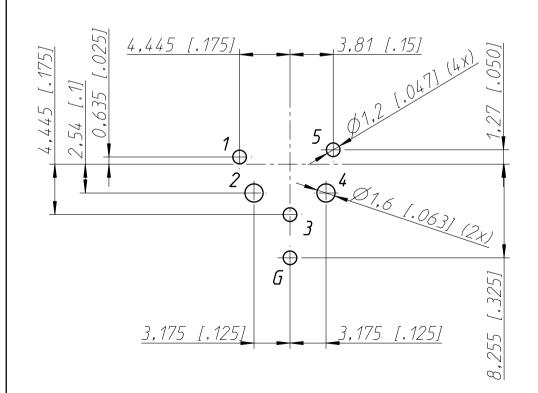
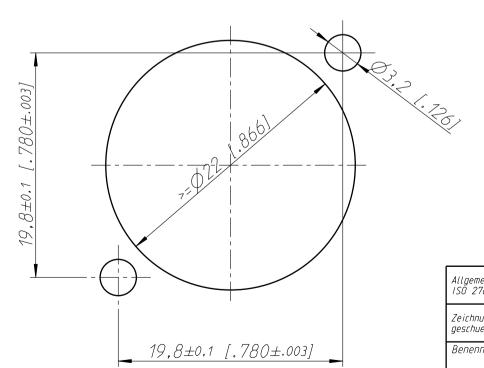


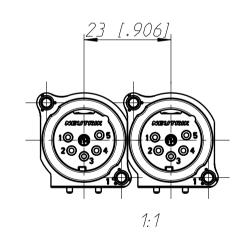
Printbohrplan (Bestückungsseite) PCB-Layout (component side)



Frontplattenausschnitt (Rückseite) Panel cut out (rear side)



min. Einbauabstand min assembling distance



Allgemeintoleranzen ISO 2768-m	Werkstoff	Massstab:		Datum	Name
			Gezeichnet	11.07.00	Peter
Zeichnung urheberrechtlich geschuetzt (DIN 34) (C)	-	3:1	Freigegeben		
	-	(<i>A3</i>)	Geaendert	-	-
Вепеппипд			AendNr.		AendIndex
-			-		-
NC 5MB V			Ersatz fuer:		Blatt 1
					voπ 1 Bl.
			Zeichn Nr		

NEUTRIK AG FL-9494 SCHAAN

ST-NC5MBV

Mouser Electronics

Authorized Distributor

Click to View Pricing, Inventory, Delivery & Lifecycle Information:

Neutrik:

NC5MBV NC5MBV-B NC5MBV-V