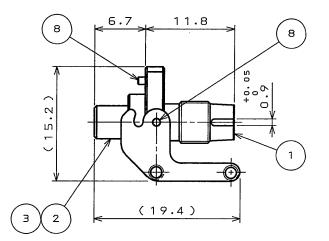
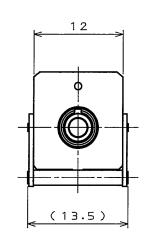
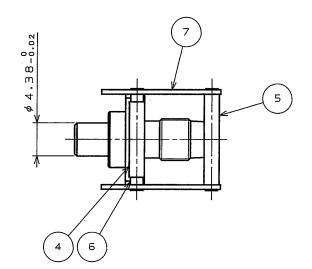
図面番号(DRAWING NO.)







版 数 REV.	年月日 DATE	DON NO.	変更内容 DESCRIPTION	製 図 DR.	担当 CHK.	查 閲 APPD.	承 認 APPD.

1.Optical Parformance
(The performance when the Item Is mate with FO-FC-RS-A-R(SJ104350))

Insertion Loss 0.5dB Max(note1)

note1. The value shows insertion loss in case that a master optical connector, to which APC connection is available, and a master optical connector, to which APC connection is available, are connected.

2.Mechanical Performace
Unlock force of lever: 2.9N MIN

1.光学性能(FO-FC-RS-A-R(SJ104350)と嵌合した時の性能である)

挿入損失 0.5 d B 以下(注1)

注1.APC接続が可能なマスター光コネクタとAPC接続が可能なマスター光コネクタを 接続した場合の値である。

2.機械性能

レハ、一離脱力 : 2.9 N以上

						1
8	PARALLEL PIN	3	STAINLESS STEEL			]
7	LEVER	2	STAINLESS STEEL			
6	LEVER PIN2	1	STAINLESS STEEL			
5	LEVER PIN1	1	STAINLESS STEEL			]
4	STAINLESS PIPE	1	STAINLESS STEEL			
З	SLIT SLEEVE	1	CERAMIC			
2	SLEEVE HOLDER	1	COPPER ALLOY	NICKEL PLATIN	G	
1	FRONT SHELL	1	COPPER ALLOY	NICKEL PLATIN	G	
符 号 NO.	名 称 DESCRIPTION	個数 QTY.	材 料 MATERIAL	# FINISH	備 REMARKS	
仕様書(				度(SCALE) シリーズ(SERIES)		
		30.Jun.2005		2:1 QPT	日本航空電子工業株式会社	m
		製図 DR.	Y.HIROKI 名	称(TITLE) RETERE	JAPAN AVIATION	∢
₩ <u>₩</u> ₩₩	ENERAL TOLERANCE)	担当 CHK.	Y.HIROKI F	-0 -0 -0 -0 -0 -1 N -	ELECTRONICS	3 E
寸法(D	IMENSION)   角度 (ANGLES)	查閱	11.01	FO-FC-FS(DIN-A1)	INDUSTRY, LTD.	
	±0.8 X° ±	APPD.	H. Shimuza	-STD-R		တ
·×	±0.4 ×°× '±	承認 APPD.	A. OnogaWa		図面番号(DRAWING NO.)	版数 (REV.)
·××	1	,,,,,,,,,,,,,,,,,,,,,,,,,,,,,,,,,,,,,,,	<b>質:</b>	≝(MASS)	8J104343	1

## **Mouser Electronics**

**Authorized Distributor** 

Click to View Pricing, Inventory, Delivery & Lifecycle Information:

JAE Electronics:
FO-FC-FS(DIN-A1)-STD-R